



Revista Agrotecnológica Amazónica

DOI: 10.51252/raa

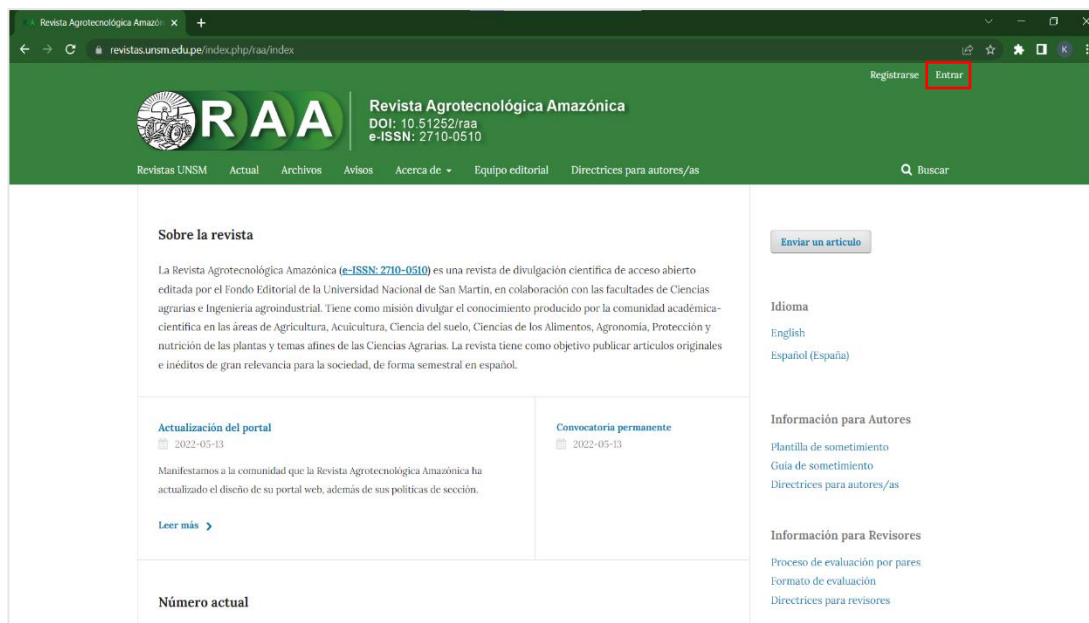
e-ISSN: 2710-0510

---

# MANUAL DE SOMETIMIENTO

## Paso 01: Página Principal

Ingresa a la página principal de la Revista Agrotecnológica Amazónica, haz clic en la opción **Entrar**, digite su usuario y contraseña (de no contar con registro hacer clic sobre la opción **Registrarse** y completar el formulario brindado) y luego haz clic sobre la opción **Entrar**.



## Paso 02: Sometimiento

Luego de introducir el usuario y la contraseña, haz clic en la opción **Enviar un artículo** y luego en **Realizar un nuevo envío**.



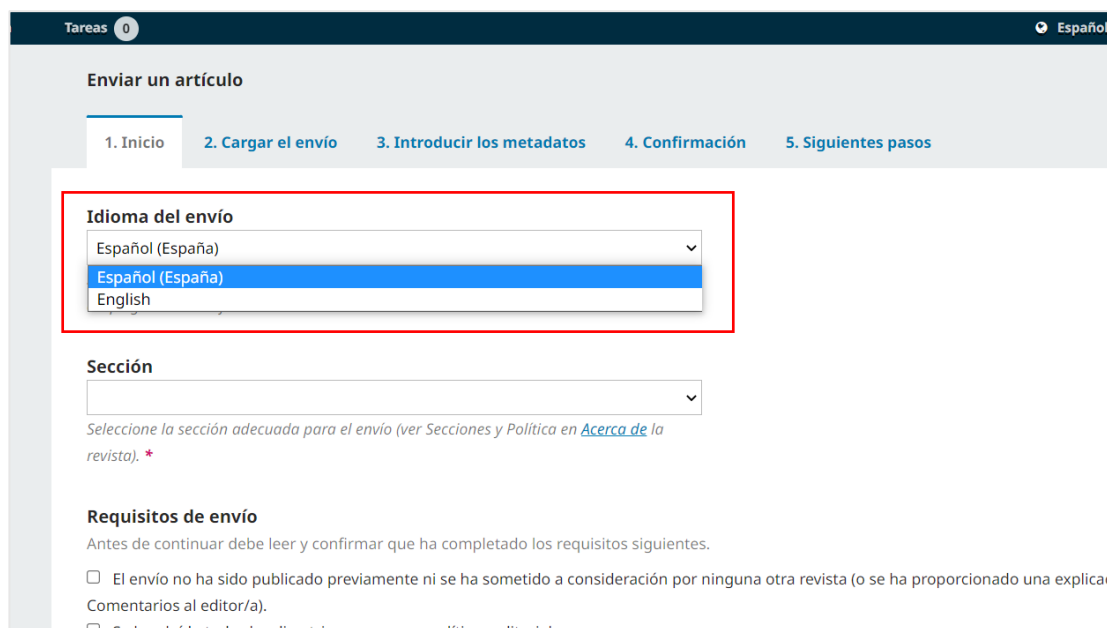
The screenshot shows the homepage of the Revista Agrotecnológica Amazónica. The header includes the RAA logo, the journal title, DOI (10.51252/raa), and e-ISSN (2710-0510). The navigation menu includes: Revistas UNSM, Actual, Archivos, Avisos, Acerca de, Equipo editorial, and Directrices para autores/as. The main content area is divided into three columns. The left column, titled 'Sobre la revista', describes the journal's mission and scope. The middle column contains two sections: 'Actualización del portal' (dated 2022-05-13) and 'Convocatoria permanente' (dated 2022-05-13). The right column, titled 'Idioma', offers links for 'English' and 'Español (España)'. Below this, the 'Información para Autores' section provides links for 'Plantilla de sometimiento', 'Guía de sometimiento', and 'Directrices para autores/as'. A red box highlights the 'Enviar un artículo' button in the top right corner of the main content area.



The screenshot shows the 'Envíos' (Submissions) page of the Revista Agrotecnológica Amazónica. The header is identical to the previous screenshot. The navigation menu includes: Revistas UNSM, Actual, Archivos, Avisos, Acerca de, Equipo editorial, and Directrices para autores/as. The main content area has a breadcrumb trail: 'Inicio / Envíos'. Below this, the title 'Envíos' is displayed. A red box highlights the 'Realizar un nuevo envío' button, which is located next to the link 'Ver sus envíos pendientes.'. Below this, the section 'Lista de comprobación para la preparación de envíos' is shown, followed by a paragraph explaining the submission process and the importance of following the guidelines.

## Sección 01. Inicio.

Selecciona el idioma del envío.



**Tareas** 0 Idioma: Español

**Enviar un artículo**

1. Inicio **2. Cargar el envío** 3. Introducir los metadatos 4. Confirmación 5. Sigüientes pasos

**Idioma del envío**

Español (España)
   
 English

**Sección**

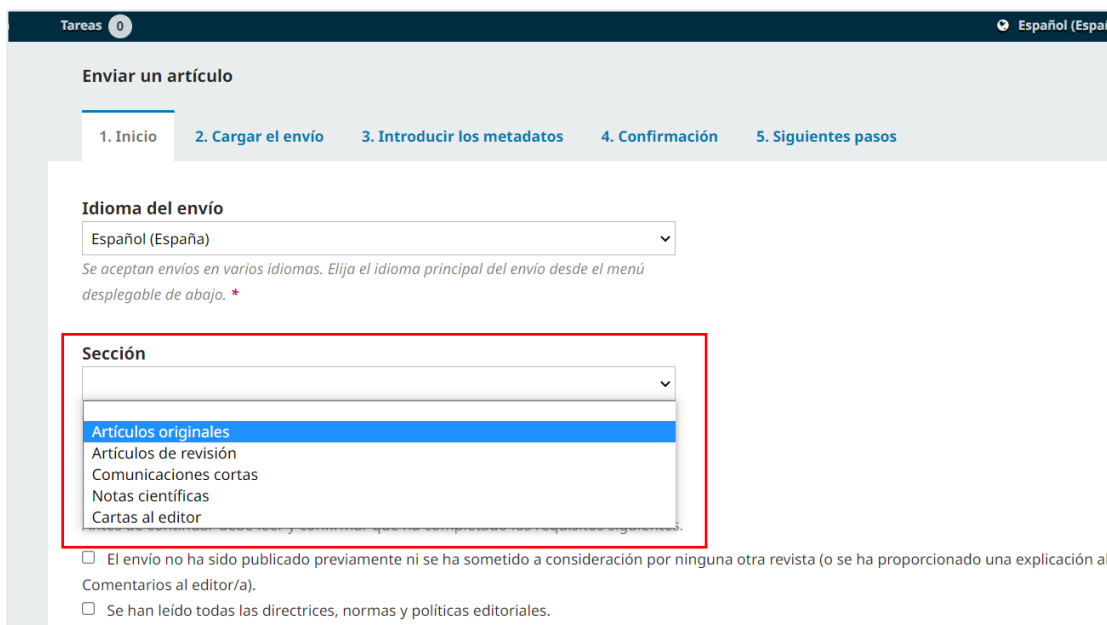
Seleccione la sección adecuada para el envío (ver Secciones y Política en [Acerca de la revista](#)). \*

**Requisitos de envío**

Antes de continuar debe leer y confirmar que ha completado los requisitos siguientes.

☐ El envío no ha sido publicado previamente ni se ha sometido a consideración por ninguna otra revista (o se ha proporcionado una explicación al editor/a).
   
☐ Se han leído todas las directrices, normas y políticas editoriales.

Seleccione la **sección** adecuada para el envío (ver Secciones y Política en Acerca de la revista).



**Tareas** 0 Idioma: Español (Español)

**Enviar un artículo**

1. Inicio **2. Cargar el envío** 3. Introducir los metadatos 4. Confirmación 5. Sigüientes pasos

**Idioma del envío**

Se aceptan envíos en varios idiomas. Elija el idioma principal del envío desde el menú desplegable de abajo. \*

**Sección**

Artículos originales
   
 Artículos de revisión
   
 Comunicaciones cortas
   
 Notas científicas
   
 Cartas al editor

☐ El envío no ha sido publicado previamente ni se ha sometido a consideración por ninguna otra revista (o se ha proporcionado una explicación al editor/a).
   
☐ Se han leído todas las directrices, normas y políticas editoriales.

☒ Se han registrado en el archivo de envío en los espacios de metadatos como información completa de cada uno de los autores, incluyendo nombre, afiliación y ORCID.












☒ Se han añadido los enlaces URL o DOI en las referencias que lo requieran. Nota: si sus referencias no lo requieren, de cualquier forma de

☒ El archivo de envío está en formato Microsoft Word, y se ciñe a la [plantilla de sometimiento](#).

☒ Adjunto como fichero independiente la [Declaración de originalidad](#) firmado en la sección de Archivos complementarios.

☒ Adjunto como fichero independiente la [Cesión de derechos y Declaración de conflictos de intereses](#) firmado en la sección de Archivos co

### Comentarios para el editor/a



Estimado editor,

|


### Persona de contacto \*

☒ Sí, deseo que se pongan en contacto conmigo respecto a este envío.

Marque las casillas si está de acuerdo con cumplir los términos de la **declaración de derechos de autor**, así como consentir que sus datos se recopilen y almacenen de acuerdo con la declaración de políticas, luego haz clic en la opción **Guardar y continuar**.

### Aceptar la declaración de derechos de autor

Todos los textos publicados por la RAA, sin excepción, se distribuyen bajo la licencia [Creative Commons Atribución 4.0 Internacional \(CC BY 4.0\)](#).



**Los autores retienen sus derechos:**

- a. Los autores retienen sus derechos de marca y patente, y también sobre cualquier proceso o procedimiento descrito en el artículo.
- b. Los autores retienen el derecho de compartir, copiar, distribuir, ejecutar y comunicar públicamente el artículo publicado en la Revista Agrotecnológica Amazónica (RAA) (por ejemplo, colocarlo en un repositorio institucional o publicarlo en un libro), con un reconocimiento de su publicación inicial en la RAA.
- c. Los autores retienen el derecho a hacer una posterior publicación de su trabajo, de utilizar el artículo o cualquier parte de aquel (por ejemplo: una compilación de sus trabajos, notas para conferencias, tesis, o para un libro), siempre que indiquen la fuente de publicación (autores del trabajo, revista, volumen, número y fecha).

☒ Estoy de acuerdo en cumplir los términos de la declaración de derechos de autor.
 ☒ Sí, consiento que mis datos se recopilen y se almacenen de acuerdo con la [declaración de políticas](#).

\* Campo obligatorio

## Sección 02. Cargar el envío.

Actualizada la página, en **componente del artículo** seleccione la opción **Texto del artículo** y luego en la opción **Subir fichero**.

### Subir archivo de envío

1. Cargar envío
2. Metadatos
3. Finalizar

**Componente del artículo \***

Seleccionar el componente del artículo
Seleccionar el componente del artículo

**Texto del artículo**
Archivos complementarios
Instrumento de investigación
Materiales de investigación
Resultados de la investigación
Transcripciones
Análisis de datos
Conjunto de datos
Textos fuente
Otro

0

Enviar u

1. Inicio

Archiv

Guarda

Subir archivo de envío

1. Cargar envío

2. Metadatos

3. Finalizar

Componente del artículo \*

Texto del artículo

Arrastre y suelte aquí el fichero para empezar a subirlo

Subir fichero

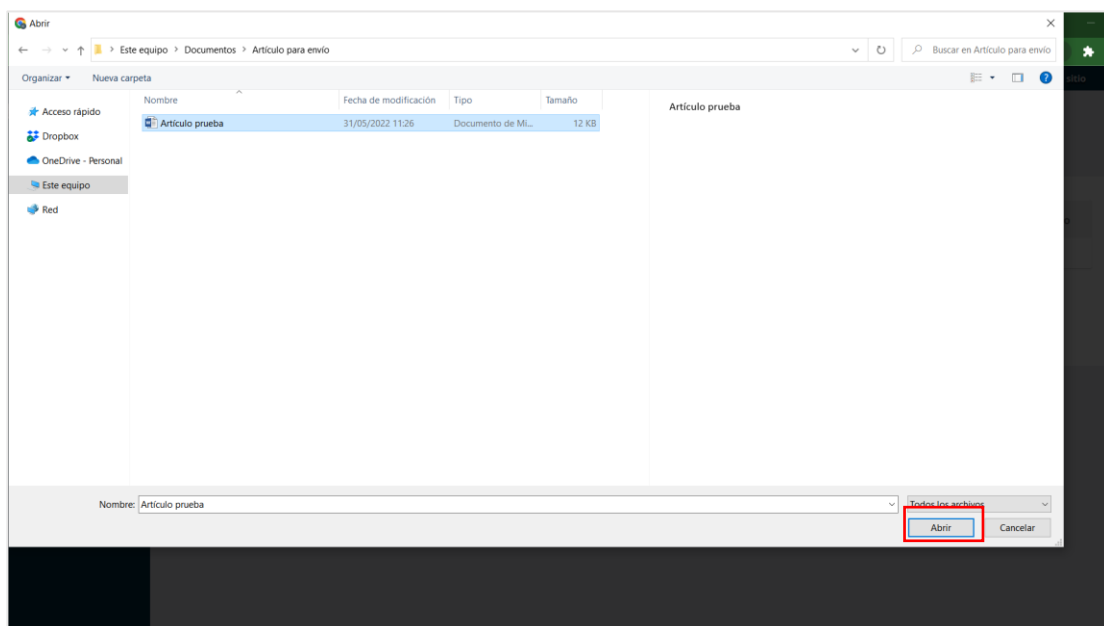
[Garantizar una revisión anónima](#)

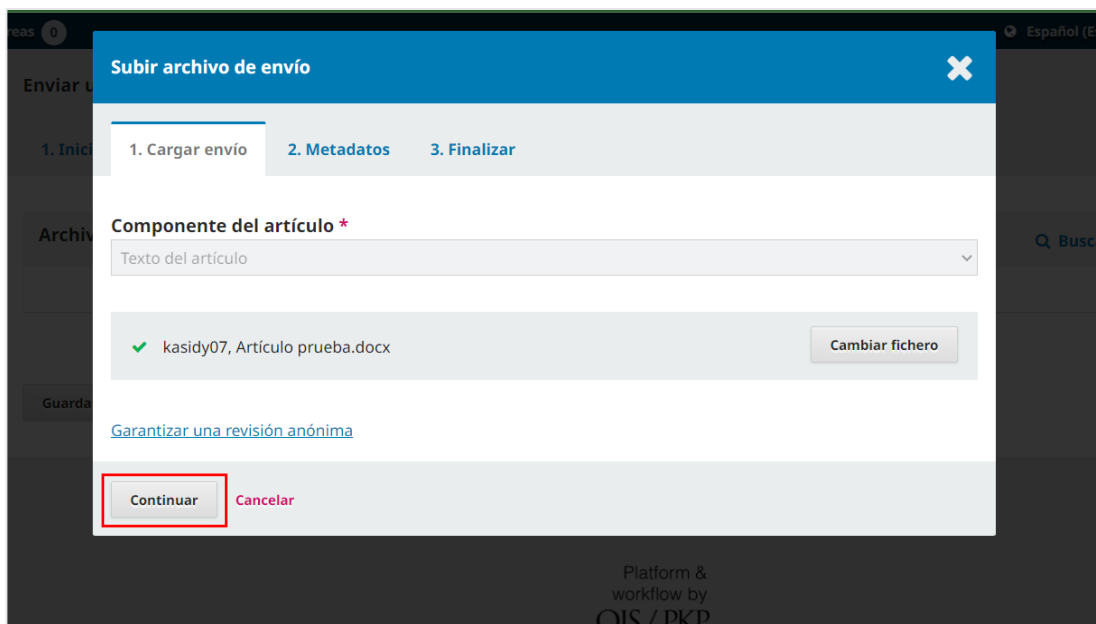
Continuar

Cancelar

Platform &

Seleccione el documento **Artículo original** que desea someter, hacer clic en la opción **Abrir** y luego en la opción **Continuar**.





**Subir archivo de envío**

1. Cargar envío   2. Metadatos   3. Finalizar

Componente del artículo \*

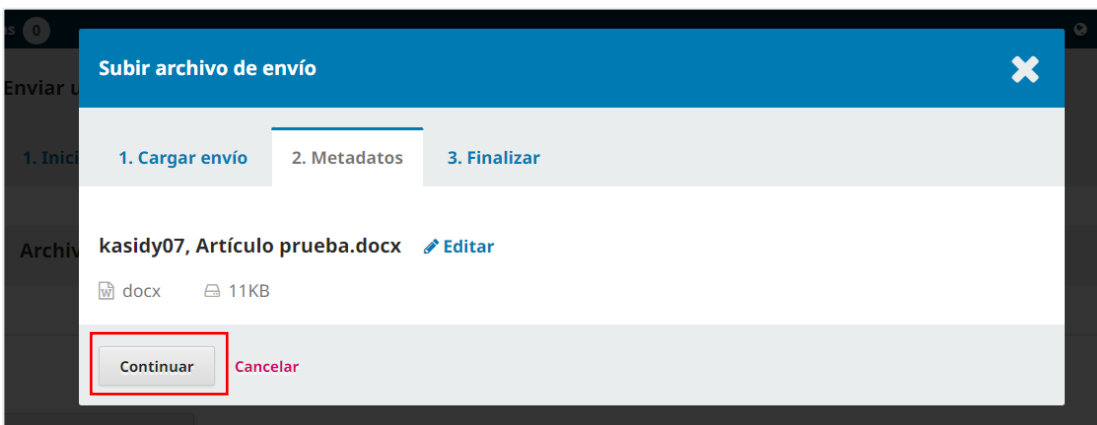
Texto del artículo

✓ kasidy07, Artículo prueba.docx   Cambiar fichero

[Garantizar una revisión anónima](#)

**Continuar**   Cancelar

Haz clic en **Continuar** (para subir la Declaración de originalidad y la Cesión de derechos y Declaración de conflictos de intereses, deberá hacer clic en **Enviar otro archivo**), luego en **Completar** y para finalizar la sección en la opción **Guardar y continuar**.



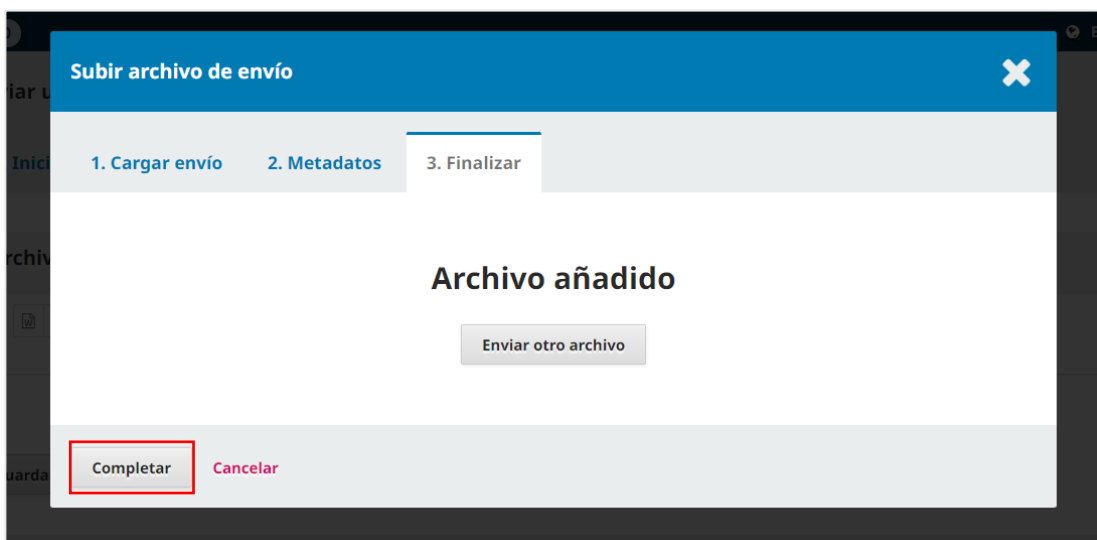
**Subir archivo de envío**

1. Cargar envío   2. Metadatos   3. Finalizar

kasidy07, Artículo prueba.docx   Editar

docx   11KB

**Continuar**   Cancelar



**Subir archivo de envío**

1. Cargar envío   2. Metadatos   3. Finalizar

**Archivo añadido**

Enviar otro archivo

**Completar**   Cancelar



Tareas 0
Espa

Enviar un artículo

1. Inicio
2. Cargar el envío
3. Introducir los metadatos
4. Confirmación
5. Sigüientes pasos

Archivos de envío

1885-1 kasidy07, Artículo prueba.docx
May 31, 2022

Guardar y continuar
Cancelar

### Sección 03. Introducir los metadatos.

Actualizada la página, ingresa el **Título** del artículo en español e inglés.

Enviar un artículo

1. Inicio
2. Cargar el envío
3. Introducir los metadatos
4. Confirmación
5. Sigüientes pasos

Prefijo
Ejemplos: un/una, el/la

Título \*
Este campo es obligatorio.
English

Subtítulo

Ingresa el **Resumen** del artículo en español e inglés.

Resumen \*
El resumen debe tener 200 palabras o menos.

Words: 0 POWERED BY TINY

English

Si el artículo científico tuviese **dos a más** autores, deberá ingresar manualmente los datos de los mismos. Haz clic en **Añadir colaborador/a** e ingresa los datos solicitados: nombres y apellidos, nombre público preferido y afiliación (digitados en español e inglés), así como el correo electrónico, país e identificador ORCID.

Autoría y colaboradores/as				
Nombre	Correo electrónico	Rol	Contacto principal	En listas de navegación
▶ Kasidy Argandoña Del Aguila	kargandonad@unsm.edu.pe	Autor/a	<input checked="" type="checkbox"/>	<input checked="" type="checkbox"/>

Añadir colaborador/a

Nombre

Lloy

Nombre \*

Apellidos

Pinedo-Tuanama

Apellidos

¿Cómo prefiere que se le dirijan? Aquí puede añadir encabezamientos, segundos nombres y sufijos si así lo desea.

Lloy Pinedo-Tuanama

Nombre público preferido

Contacto

lpinedo@unsm.edu.pe

Correo electrónico \*

País

Peru

País \*

Detalles del usuario/a

https://orcid.org/0000-0001-...

Ver a continuación para solicitar un ID de ORCID autenticado

Identificador ORCID

Afiliación

Universidad Nacional de San Martín

Marque la casilla indicando el rol del colaborador/a registrado y la opción **Enviar correo electrónico para solicitar autorización ORCID del colaborador**. Finalmente, en **Guardar**.

Rol del colaborador/a \*

☒ Autor/a
 ☐ Traductor/a

☐ Contacto principal para la correspondencia editorial.

☒ ¿Incluir a este colaborador en las listas?

ORCID

El identificador ORCID no autenticado! Solicite autenticación del colaborador.

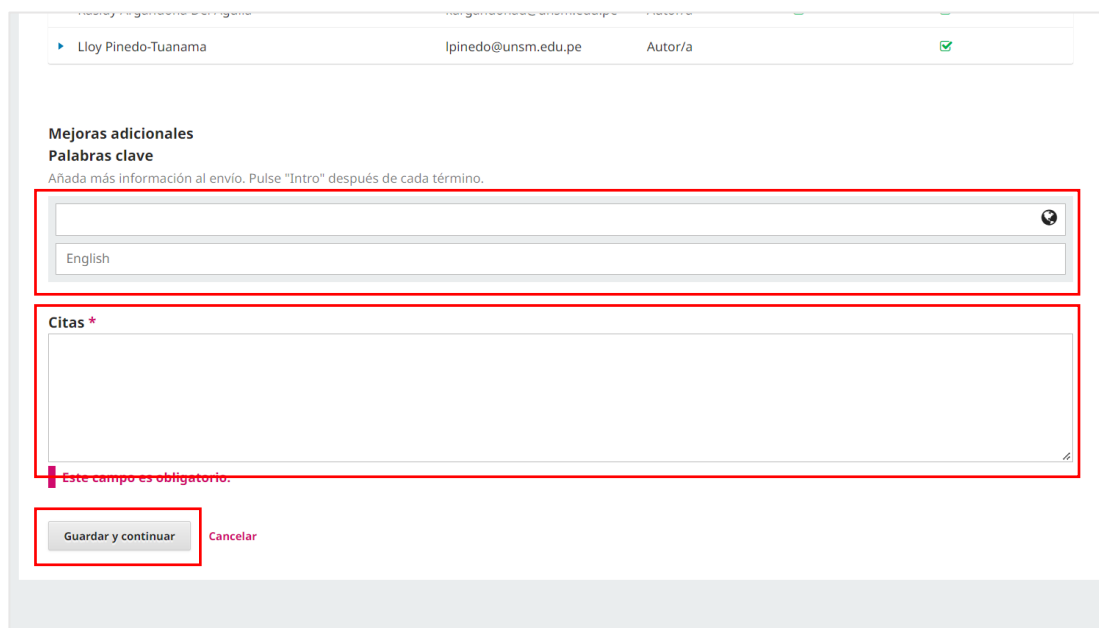
☒ Enviar correo electrónico para solicitar autorización ORCID del colaborador
 ☐ ¿Eliminar identificador ORCID y credenciales de acceso!

\* Campo obligatorio

Guardar

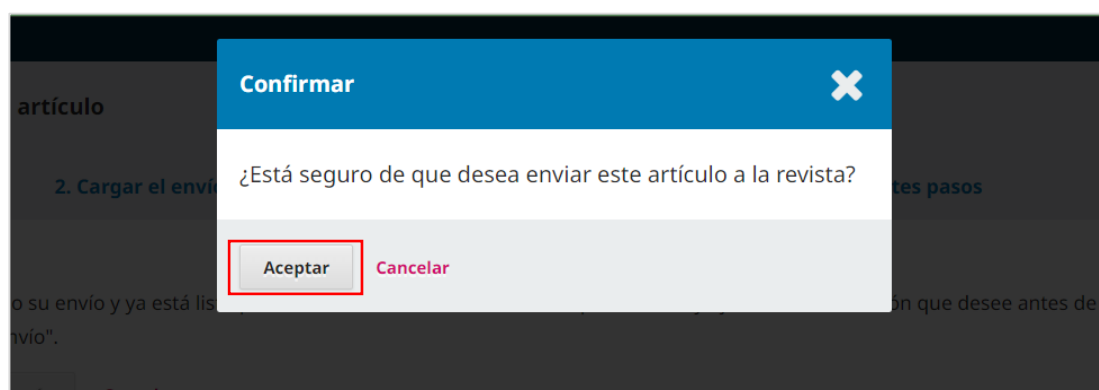
Cancelar

Ingresa las **palabras clave** del artículo individualmente en español e inglés (pulse **intro** después de cada término), ingresa las **referencias bibliográficas** en la sección **Citas**, según normas APA 7ma edición. Luego haga clic en **Guardar y continuar**.



#### Sección 04. Confirmación

Actualizada la página, el sistema le notificará que su artículo está listo para ser enviado. Para continuar haz clic en **Finalizar envío** y luego en la opción **Aceptar**.

Actualizada la página, su envío se notificará como **Envío completo**. Para dar seguimiento al mismo, haz clic en **Revisar este envío**.

Tareas 0
Español (España)
Ver el sitio

Enviar un artículo

1. Inicio
2. Cargar el envío
3. Introducir los metadatos
4. Confirmación
5. Siguiendo pasos

## Envío completo

Gracias por su interés por publicar con Revista Agrotecnológica Amazónica.

### ¿Y ahora qué?

La revista ha sido notificada acerca de su envío y se le enviará un correo electrónico de confirmación para sus registros. Cuando el editor haya revisado el envío, se contactará con usted.

Por ahora, usted puede:

- [Revisar este envío](#)
- [Crear un nuevo envío](#)
- [Volver al escritorio](#)

Tareas 0
Español (España)
Ver el sitio

376 / Argandoña Del Aguila et al. / Artículo de prueba
Biblioteca de envío

Flujo de trabajo
Publicación

Envío
Revisión
Editorial
Producción

Archivos de envío
Buscar

Nombre	De	Última respuesta	Respuestas	Cerrado
1885-1 kasidy07, Artículo prueba.docx		May 31, 2022	0	<input type="checkbox"/>

Discusiones previas a la revisión
Añadir discusión

Comentarios para el editor/a
kasidy07
2022-05-31 11:19